



Utilisation de la plateforme culturelle

www.lauragais-culture.fr



PROJET COFINANCÉ PAR LE FONDS EUROPÉEN AGRICOLE POUR LE DÉVELOPPEMENT RURAL
L'EUROPE INVESTIT DANS LES ZONES RURALES

Inscription à la plateforme

Pourquoi vous inscrire ?

L'inscription à la plateforme culturelle vous donnera accès à :

- La création de fiches acteurs, lieux ou festivals
- La création d'événements dans l'agenda collaboratif

Votre inscription vous permettra aussi de participer au Forum de discussions.

Comment vous inscrire ?

- Cliquez sur le lien « Inscription » en haut à droite
- Remplissez les champs du Formulaire (en rouge les champs obligatoire), l'adresse mail doit être valide, elle vous permettra d'activer votre compte par la suite.
- Cliquez sur « Terminer l'inscription »

Connexion **Inscription**

Vous allez recevoir un mail d'activation – Rendez-vous dans votre boîte mail

- Cliquez sur le lien
- Puis cliquez sur « Activer »

Veillez indiquer une clé d'activation valide

Clé d'activation:

PNGB9sUGsxxcXHLWnllSg0zgKKxjbh4Q

ACTIVER



Connexion à la plateforme

Youpi ! Votre compte est maintenant activé !

- Cliquez sur « Connexion »
- Rentrez votre identifiant ou adresse mail
- Rentrez votre mot de passe
- Cliquez sur « Se connecter »

Pour vous déconnecter

- Cliquez sur « Déconnexion » en haut à droite

Profil Réglages **Déconnexion**

Pour vous reconnecter

- Cliquez sur « Connexion » en haut à droite

Connexion Inscription

✓ Votre compte est maintenant activé !
Your account was activated successfully! You can now log in with the username and password you provided when you signed up.

Connexion



The image shows a login form interface. At the top, there is a decorative header with overlapping circles in blue, green, and orange. Below this, the form contains two input fields: 'Identifiant ou adresse e-mail' and 'Mot de passe'. There is a checkbox labeled 'Se souvenir de moi' and a 'SE CONNECTER' button. At the bottom, there are three links: '← RETOUR VERS CULTURE LAURAGAIS', 'INSCRIPTION', and 'MOT DE PASSE OUBLIÉ ?'.

Création de votre fiche


Pourquoi créer votre fiche ?

La création de votre fiche vous donnera une visibilité sur la plateforme, et vous permettra de faire la promotion de votre structure, lieux ou Festival.

Méthode 1

→ Cliquez sur Découvrir

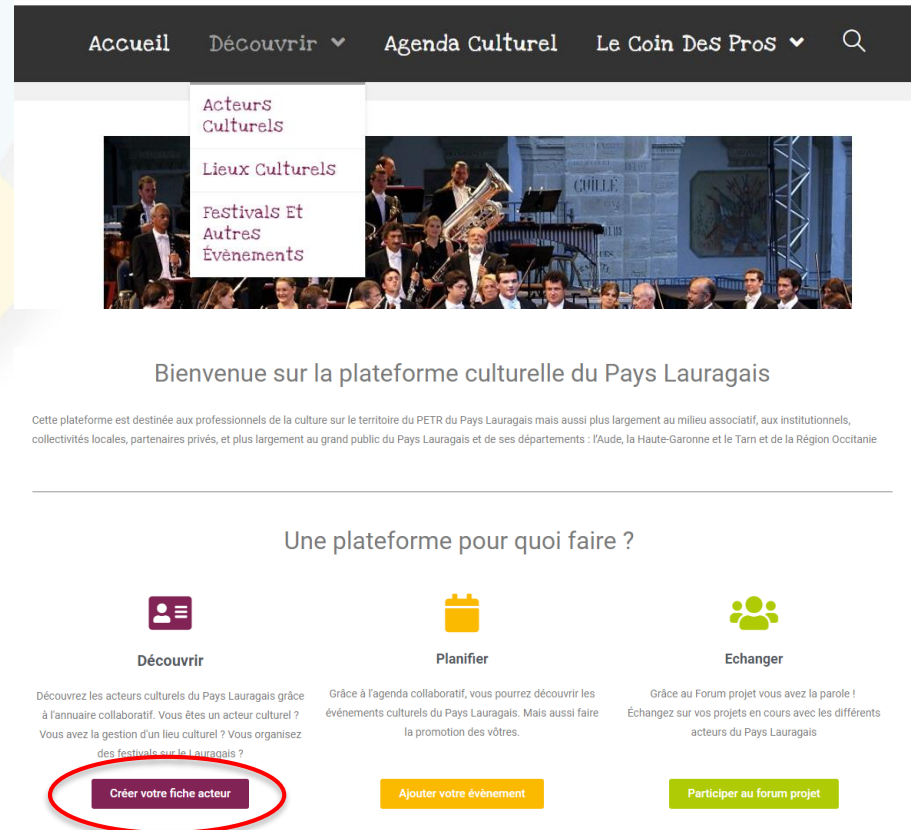
→ Cliquez sur « Créer une fiche »

 Créer une fiche

Méthode 2

Directement depuis la page d'accueil

→ Cliquez sur « Créer votre fiche acteur »



The screenshot shows the website's navigation bar with links: Accueil, Découvrir (with a dropdown arrow), Agenda Culturel, and Le Coin Des Pros (with a dropdown arrow). The dropdown menu for 'Découvrir' is open, showing options: Acteurs Culturels, Lieux Culturels, Festivals Et Autres, and Evénements. Below the navigation bar is a large banner image of a group of people. The main heading reads 'Bienvenue sur la plateforme culturelle du Pays Lauragais'. A subheading asks 'Une plateforme pour quoi faire ?'. Below this are three columns: 'Découvrir' (with a magnifying glass icon), 'Planifier' (with a calendar icon), and 'Echanger' (with a group of people icon). Each column has a description and a button. The 'Découvrir' button, 'Créer votre fiche acteur', is circled in red.

Accueil Découvrir ▾ Agenda Culturel Le Coin Des Pros ▾

Acteurs Culturels
Lieux Culturels
Festivals Et Autres
Evénements

Bienvenue sur la plateforme culturelle du Pays Lauragais

Cette plateforme est destinée aux professionnels de la culture sur le territoire du PETR du Pays Lauragais mais aussi plus largement au milieu associatif, aux institutionnels, collectivités locales, partenaires privés, et plus largement au grand public du Pays Lauragais et de ses départements : l'Aude, la Haute-Garonne et le Tarn et de la Région Occitanie

Une plateforme pour quoi faire ?

Découvrir
Découvrez les acteurs culturels du Pays Lauragais grâce à l'annuaire collaboratif. Vous êtes un acteur culturel ? Vous avez la gestion d'un lieu culturel ? Vous organisez des festivals sur le Lauragais ?
Créer votre fiche acteur

Planifier
Grâce à l'agenda collaboratif, vous pourrez découvrir les événements culturels du Pays Lauragais. Mais aussi faire la promotion des vôtres.
Ajouter votre événement

Echanger
Grâce au Forum projet vous avez la parole ! Échangez sur vos projets en cours avec les différents acteurs du Pays Lauragais
Participer au forum projet

Création de votre fiche

→ Sélectionner d'abord le classement qui vous correspond dans la liste déroulante

Soumettre une annonce

▼ CATEGORY SELECTION

Vous devez choisir les catégories d'abord, puis ensuite voir les plans tarifaires disponibles pour votre liste.

Classement *

Cliquez sur ce champ pour sélectionner une catégorie

Acteurs culturels

Festivals et autres événements

Lieux culturels

CONTINUE

→ Cliquez sur « Continue »

Your plan's details:

N'EXPIRE JAMAIS

Cliquer sur continuer

Gratuit

• Images autorisées

CONTINUE

→ Remplissez le Formulaire

→ Ajouter vos images

Vous pouvez ajouter jusqu'à 5 images, elles ne doivent pas dépasser 600 px de large et 500 px de haut.

→ Cliquez sur « soumettre l'annonce »

SOUMETTRE L'ANNONCE

Votre annonce apparaîtra sur la plateforme dès que l'équipe du Pays Lauragais l'aura publié.

Consulter la fiche d'un autre utilisateur

- Cliquez sur « Découvrir »
- Puis sur « Acteurs culturels » ou « Lieux culturels » ou « Festivals et autres événements »

Accueil Découvrir ▼ Agenda Culturel Le Coin Des Pros ▼ 🔍

Créer une fiche

Acteurs culturels Lieux culturels Festivals et autres événements

Trouver les annonces pour <keywords> TROUVER UNE ANNONCE Recherche avancée

ANNUAIRE VOIR TOUTES LES ANNONCES CRÉER UNE ANNONCE

Acteurs culturels

PETR du Pays Lauragais

Classement: Acteurs culturels

Catégorie acteur: Personnel administratif et technique

Brève description: Entre Atlantique et Méditerranée, aux portes de Toulouse et de Carcassonne, le Pays Lauragais s'étend sur 167 communes.

Site internet: <http://www.payslauragais.com>

Type d'acteur : Pro

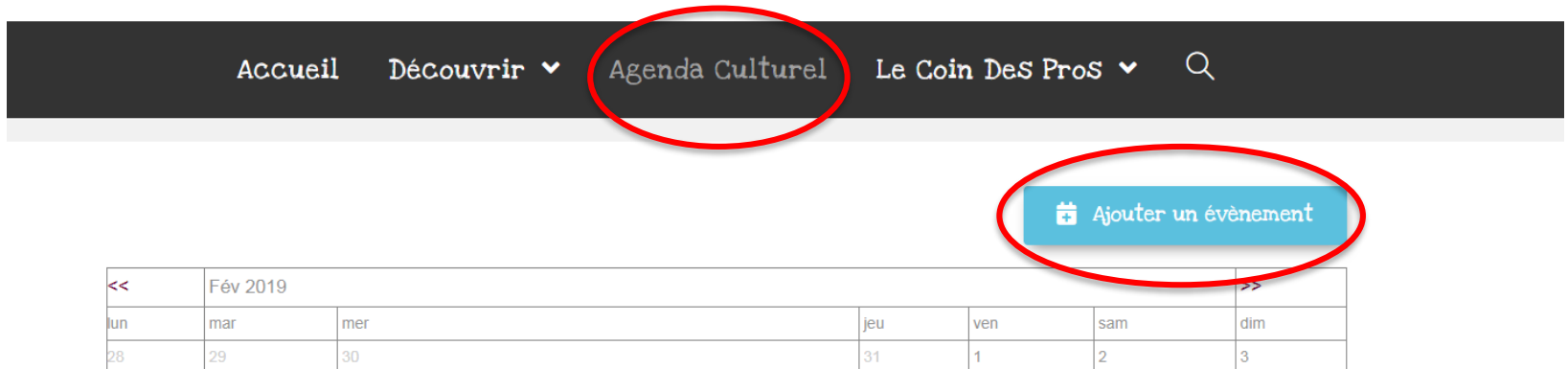
Commune: MONTFERRAND

VUE EDITER EFFACER

- Cliquez sur « vue » pour visionner la fiche complète de l'utilisateur

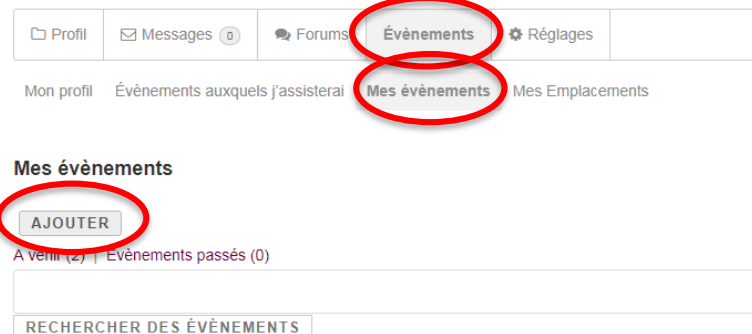
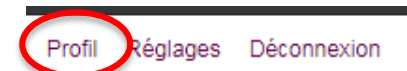
Ajouter un événement dans l'agenda collaboratif

- Cliquez sur « Agenda Culturel »
- Cliquez sur « Ajouter un événement »



Ou

- Rendez-vous sur votre profil en haut à droite
- Cliquer sur « Événements », puis sur « Mes événements »
- Cliquer sur « Ajouter »



Ajouter un événement dans l'agenda collaboratif

- Saisissez le titre de l'événement
- Remplissez la date et le lieu
- Ajouter une description
- Ajouter une photo
- Cliquez sur « Soumettre événement »

Nom de l'évènement

Le nom de l'évènement. Exemple : Fête d'anniversaire

Quand

Ceci est un évènement périodique. ☐

Du

2

L'évènement démarre le à Toute la journée ☐

• OÙ

☐ Cet évènement n'a pas d'emplacement.

NOM DE

L'EMPLACEMENT : _____

Créez un emplacement ou commencez à saisir son nom pour rechercher un emplacement déjà créé.

ADRESSE :

VILLE :

Détails

Fichier ▾ Modifier ▾ Voir ▾ Insérer ▾ Format ▾ Outils ▾ Tableau ▾

Paragraphe ▾ B I “ ” ▾ ▾ ▾ ▾ ▾ ▾ ▸ 🔗 ✂ ↶ ↷ 🏠

Georgia ▾ 12pt ▾ +🔢- ➦ 📁 ✎ Ω ⌨ A ▾ 📊 ▾ ?

Image de l'évènement

Aucune image n'a encore été mise en ligne pour cet évènement.

Téléverser/modifier une image Choisir un fichier Aucun fichier choisi

Cholisir un fichier

Aucun fichier choisi

Modifier un événement

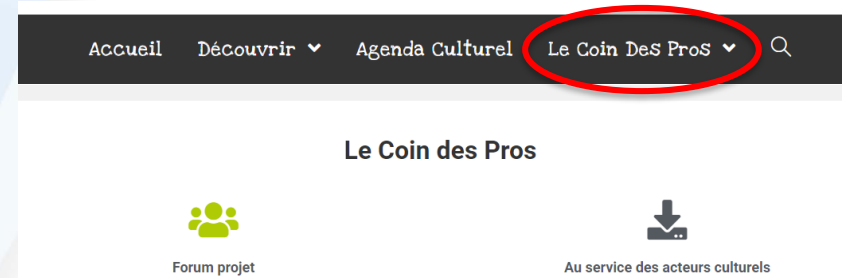
- Rendez-vous sur votre « profil » (en haut à droite)
- Cliquez sur « Evènements » puis sur « Mes évènements »
- Cliquez sur le nom de votre événement
- Vous accédez alors à sa fiche de modification



A screenshot of the 'Mes événements' page on the website. The page features the 'CULTURE Pays Lauragais' logo at the top left. Below the logo, there is a navigation bar with links: 'Profil', 'Messages', 'Forums', 'Événements', and 'Réglages'. The 'Événements' link is circled in red. Below this navigation bar, there is a section titled 'Mes événements' with a sub-section 'A venir (1) | Événements passés (1)'. The 'A venir (1)' link is circled in red. Below this, there is a search bar labeled 'RECHERCHER DES ÉVÉNEMENTS'. At the bottom of the page, there is a table with columns: 'NOM', 'EMPLACEMENT', and 'DATE ET HEURE'. The first row of the table contains the text: 'Lancement de la plateforme culturelle du Pays Lauragais', 'Foyer Rural de Villefranche de Lauragais', and '04/04/2019'. A red arrow points from the 'Lancement de la plateforme culturelle du Pays Lauragais' text to the 'RECHERCHER DES ÉVÉNEMENTS' search bar.

Participer au forum projet

- Rendez-vous dans « Le coin des Pros »
- Cliquez sur « Forum projet »



Depuis cette page vous pouvez, participer au sujet déjà existants ou créer un nouveau sujet

The screenshot shows a forum page. At the top, a blue box contains the text: 'Ce forum contient 1 sujet et a été édité pour la dernière fois par [Lise admin] il y a 1 mois et 1 semaine.' Below this, it says '1 sujet (sur un total de 1)'. There is a table with the following columns: 'Sujet', 'Participants', 'Messages', and 'Dernier message'. The table has one row with the subject 'Que pensez vous de la nouvelle plateforme culturelle du Pays Lauragais ?', 1 participant, 1 message, and the last message from 'Lise admin' 'il y a 1 mois et 1 semaine'. Below the table, it says '1 sujet (sur un total de 1)' and 'Créer un nouveau sujet dans "Forum projet"'. There is a form to create a new topic with a label 'Titre du sujet (maximum 80 caractères):' and a text input field. Below the input field is a large text area for the message. At the bottom, it says 'Vous pouvez utiliser ces balises et attributs HTML :

Des questions ?

Si vous avez des questions sur l'utilisation de la plateforme culturelle n'hésitez pas à nous contacter ...

William DUPRE ▲

Chargé de mission développement culturel

culture.payslauragais@orange.fr

04.68.60.56.58

Lise VERGUET ▲

Chargée de communication

communication.payslauragais@orange.fr

04.68.60.56.54

Merci pour votre attention !



PROJET COFINANCÉ PAR LE FONDS EUROPÉEN AGRICOLE POUR LE DÉVELOPPEMENT RURAL
L'EUROPE INVESTIT DANS LES ZONES RURALES